



SIGAE Sistema de Gerenciamento
da Assistência Estudantil

TUTORIAL
ETAPA: INTERPOSIÇÃO DE RECURSOS

PÚBLICO ALVO: ESTUDANTES

1ª AÇÃO

Acessar o endereço:
<https://sigae.ifpr.edu.br/>



2ª AÇÃO



← → ↻ 🔒 https://sigae.fpr.edu.br 🔍 Pesquisar

SIGAE Cadastrar-se Entrar

 **SIGAE** Sistema de Gerenciamento da Assistência Estudantil

Bem vindo ao sistema **Sistema de gerenciamento de assistência estudantil (SIGAE)**

Para se inscrever, clique em Inscrição na barra superior

Caso tenha alguma dúvida, clique no ponto de interrogação no canto superior direito

Para utilizar o sistema, somente os navegadores [Firefox](#) ou [Chrome](#) são suportados.

Clique sobre a palavra “**entrar**”

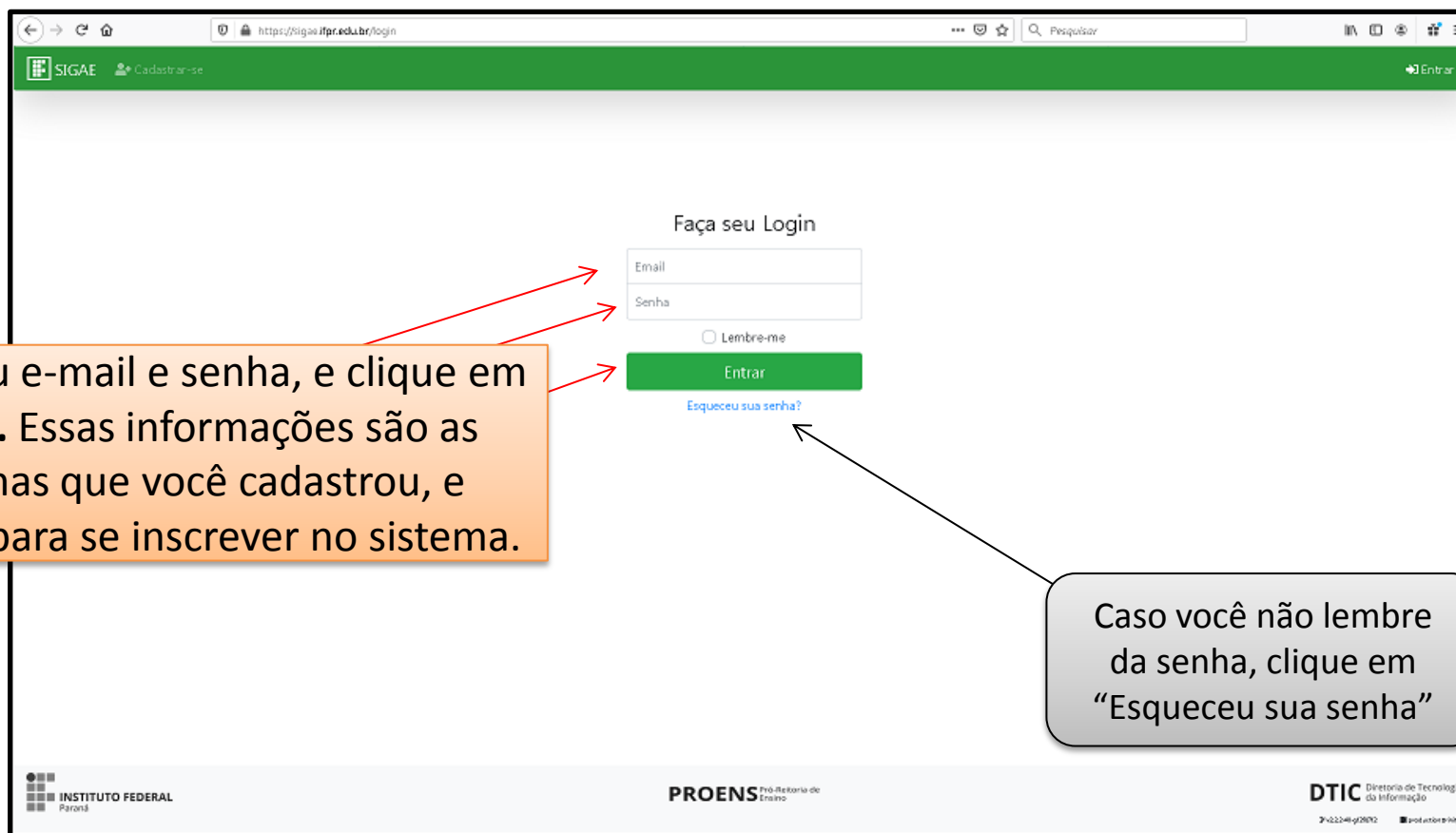
 **INSTITUTO FEDERAL**
Paraná

PROENS Pró-Reitoria de Ensino

DTIC Diretoria de Tecnologia da Informação
[v2.2.2-10/2020] [e-mail: dtic@fpr.edu.br]

3ª AÇÃO

Insira seu e-mail e senha, e clique em **entrar**. Essas informações são as mesmas que você cadastrou, e utilizou para se inscrever no sistema.



The screenshot shows a web browser window with the URL <https://sigae.ifpr.edu.br/login>. The page has a green header with the SIGAE logo, a user icon, a 'Cadastrar-se' link, and an 'Entrar' button. The main content area is titled 'Faça seu Login' and contains a login form with fields for 'Email' and 'Senha', a 'Lembre-me' checkbox, and a green 'Entrar' button. Below the 'Entrar' button is a blue link 'Esqueceu sua senha?'. Red arrows point from the text box on the left to the 'Email', 'Senha', and 'Entrar' fields. A black arrow points from the text box on the right to the 'Esqueceu sua senha?' link.

Faça seu Login

Email

Senha

☐ Lembre-me

Entrar

[Esqueceu sua senha?](#)

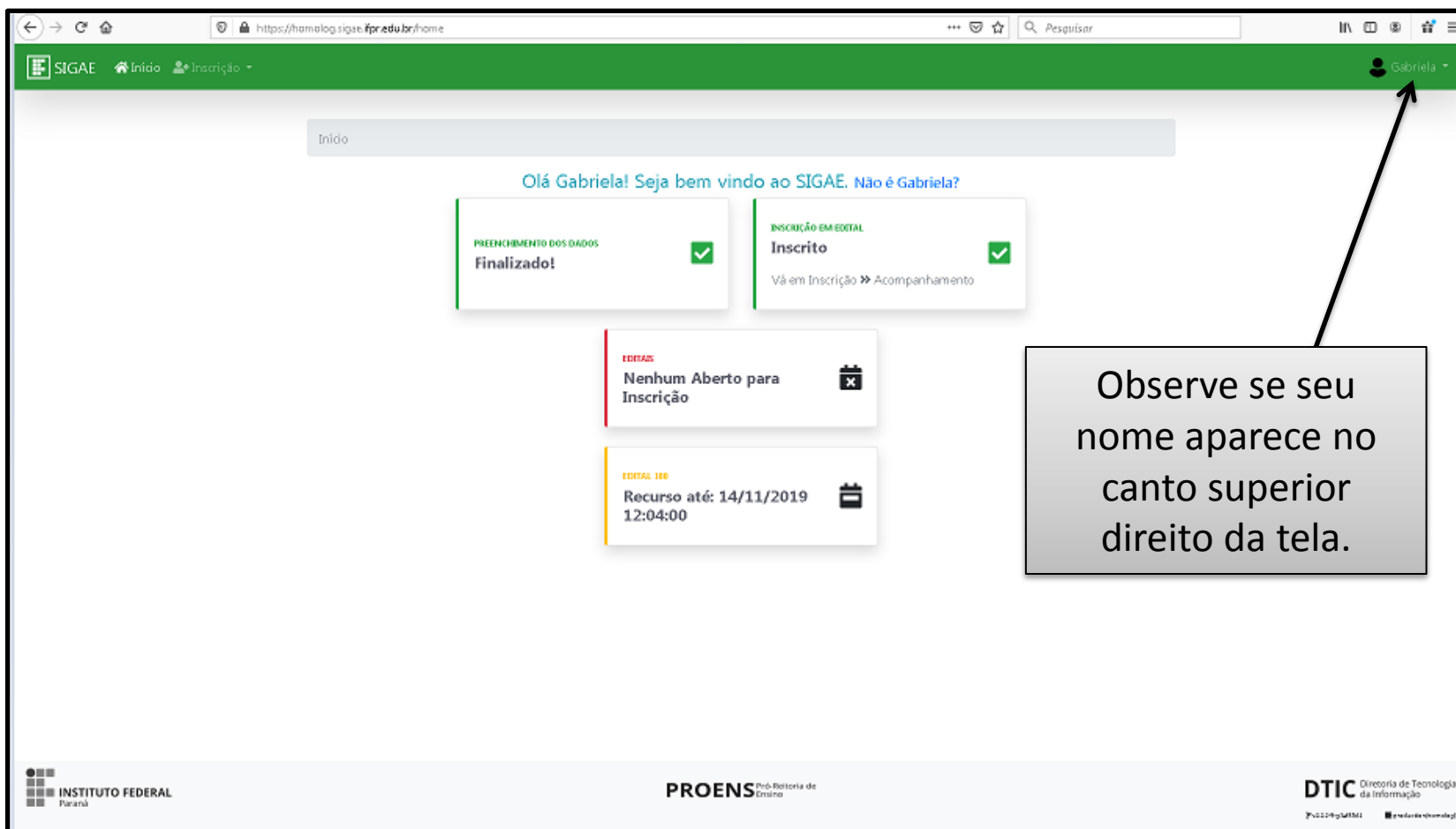
INSTITUTO FEDERAL
Paraná

PROENS Pró-Reitoria de Ensino

DTIC Diretoria de Tecnologia da Informação

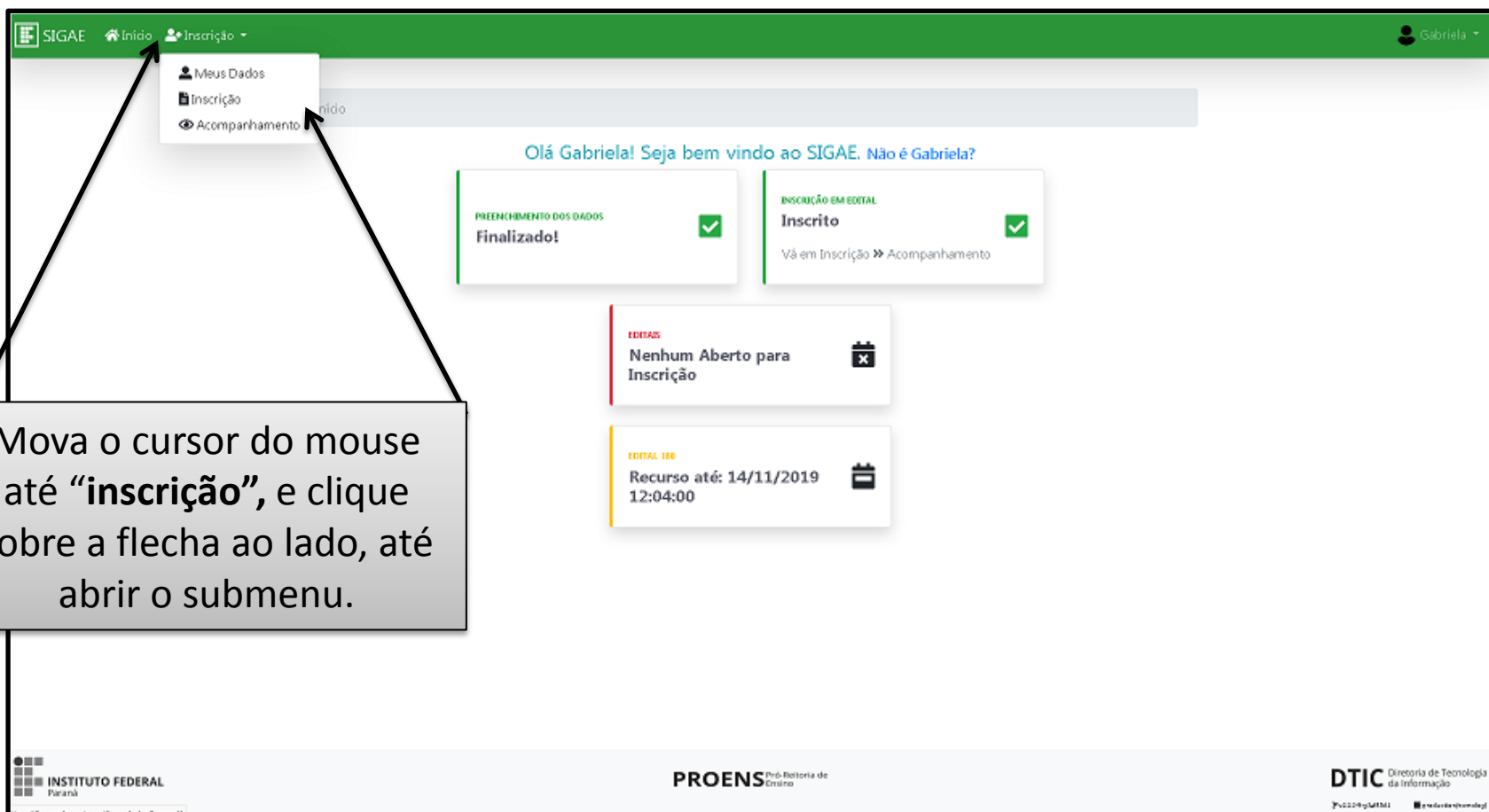
4ª AÇÃO

Se certifique que entrou no ambiente correto.



The screenshot shows the SIGAE system interface. The browser address bar displays <https://homolog.sigae.ifpr.edu.br/home>. The page header includes the SIGAE logo, navigation links for 'Início' and 'Inscrição', and a user profile dropdown menu labeled 'Gabriela'. The main content area features a welcome message: 'Olá Gabriela! Seja bem vindo ao SIGAE. Não é Gabriela?'. Below this, there are four status cards: 'PREENCHIMENTO DOS DADOS Finalizado!' with a green checkmark, 'INSCRIÇÃO EM EDITAL Inscrito' with a green checkmark and a link to 'Vá em Inscrição >> Acompanhamento', 'EDITAIS Nenhum Aberto para Inscrição' with a calendar icon and a red 'x', and 'EDITAL 100 Recurso até: 14/11/2019 12:04:00' with a calendar icon. A callout box with an arrow pointing to the 'Gabriela' dropdown menu contains the text: 'Observe se seu nome aparece no canto superior direito da tela.' The footer contains the logos and names of the Instituto Federal Paraná, PROENS (Pró-Reitoria de Ensino), and DTIC (Diretoria de Tecnologia da Informação).

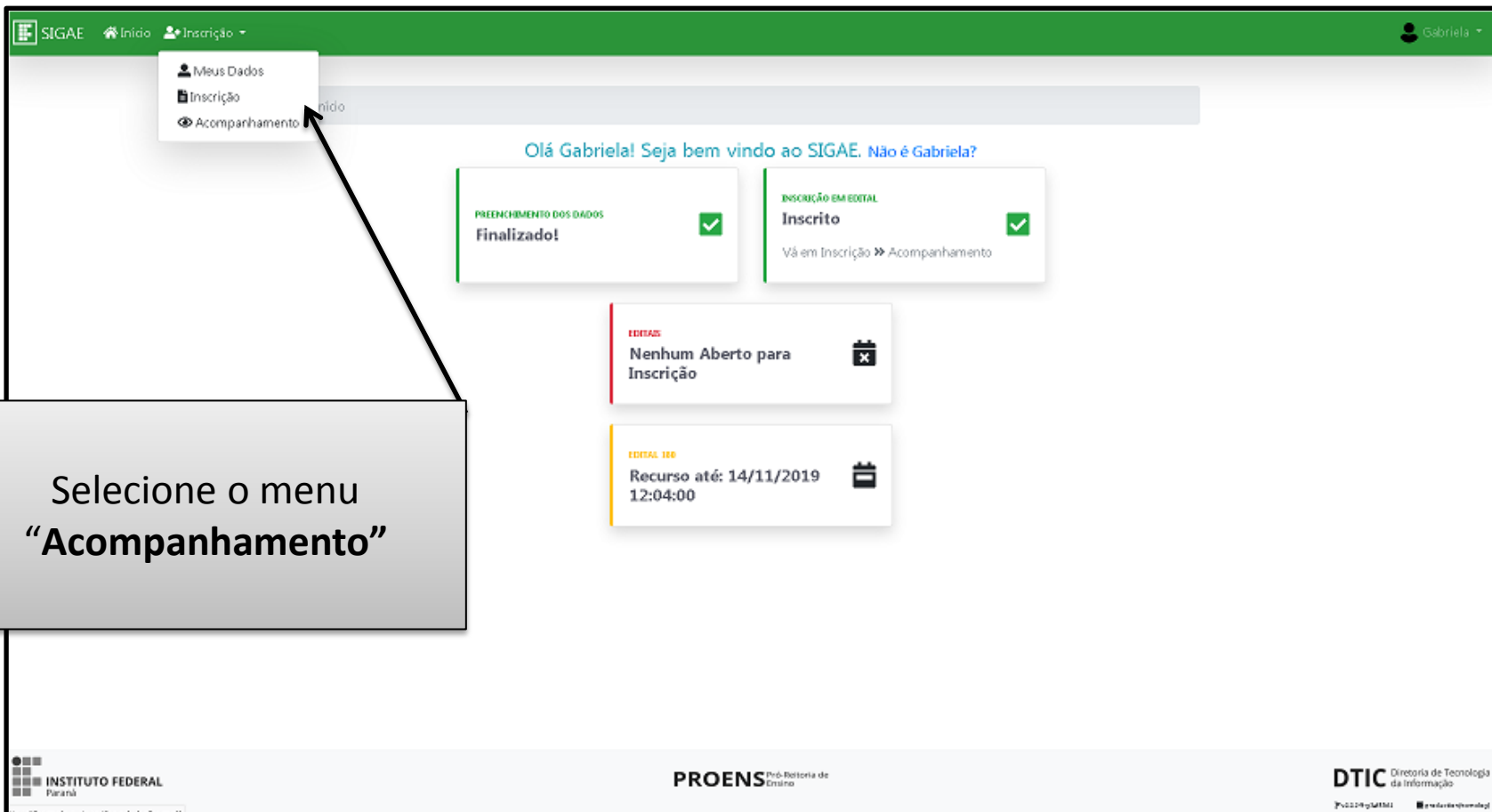
5ª AÇÃO



The screenshot shows the SIGAE web application interface. At the top, there is a green header bar with the SIGAE logo, navigation links for 'Início' and 'Inscrição', and a user profile dropdown for 'Gabriela'. The 'Inscrição' dropdown menu is open, showing options: 'Meus Dados', 'Inscrição', and 'Acompanhamento'. A callout box with a grey background and black border points to the 'Inscrição' option in the menu. The main content area displays a welcome message 'Olá Gabriela! Seja bem vindo ao SIGAE. Não é Gabriela?' followed by four status cards: 'PREENCHIMENTO DOS DADOS Finalizado!' (green checkmark), 'INSCRIÇÃO EM EDITAL Inscrito' (green checkmark) with a link 'Vá em Inscrição >> Acompanhamento', 'EDITAIS Nenhum Aberto para Inscrição' (calendar icon with an X), and 'EDITAL 100 Recurso até: 14/11/2019 12:04:00' (calendar icon). The footer contains the Instituto Federal Paraná logo, 'PROENS Pró-Reitoria de Ensino', and 'DTIC Diretoria de Tecnologia da Informação'.

Mova o cursor do mouse até “**inscrição**”, e clique sobre a flecha ao lado, até abrir o submenu.

6ª AÇÃO



The screenshot shows the SIGAE web application interface. At the top, there is a green header bar with the SIGAE logo, navigation links for 'Início' and 'Inscrição', and a user profile dropdown for 'Gabriela'. A dropdown menu is open under 'Inscrição', showing three options: 'Meus Dados', 'Inscrição', and 'Acompanhamento'. A black arrow points from a grey callout box to the 'Acompanhamento' option. The main content area displays a welcome message 'Olá Gabriela! Seja bem vindo ao SIGAE. Não é Gabriela?' followed by two status cards: 'PREENCHIMENTO DOS DADOS Finalizado!' and 'INSCRIÇÃO EM EDITAL Inscrito'. Below these are two informational cards: 'Nenhum Aberto para Inscrição' and 'Recurso até: 14/11/2019 12:04:00'. The footer contains the logos of the Instituto Federal Paraná, PROENS (Pró-Reitoria de Ensino), and DTIC (Diretoria de Tecnologia da Informação).

Selecione o menu
“Acompanhamento”



INSTITUTO FEDERAL
Paraná

Pró-Reitoria de Ensino
Diretoria de Assuntos Estudantis
Coordenadoria de Assistência Estudantil



7ª AÇÃO

← → ↻ 🏠 🔒 https://homolog.sigae.ifpr.edu.br/home 🔍 Pesquisar 🌐 📱 🗖

SIGAE 🏠 Início 👤 Inscrição ▾ 👤 Gabriela ▾

- 👤 Meus Dados
- 📄 Inscrição
- 👁 Acompanhamento**

Olá Gabriela! Seja bem vindo ao SIGAE. Não é Gabriela?

PREENCHIMENTO DOS DADOS
Finalizado! ✓

INSCRIÇÃO EM EDITAL
Inscrito ✓
Vá em Inscrição >> Acompanhamento

EDITAIS
Nenhum Aberto para Inscrição 📅 ✕

EDITAL 100
Recurso até: 14/11/2019 12:04:00 📅

Ficará selecionado em azul o menu “Acompanhamento”, e clique.

INSTITUTO FEDERAL
Paraná

PROENS Pró-Reitoria de Ensino

DTIC Diretoria de Tecnologia da Informação



INSTITUTO FEDERAL
Paraná

Pró-Reitoria de Ensino
Diretoria de Assuntos Estudantis
Coordenadoria de Assistência Estudantil



8ª AÇÃO

Nesta tela você deverá selecionar o ícone
para ser direcionado à interposição de recurso

Observe
atentamente as
instruções do
sistema

SIGAE Início Inscrição

Início » Acompanhamento

Acompanhamento de Inscrições

Neste passo você deve:

Nesta tela você pode acompanhar suas inscrições e interpor recurso na época disponível.

- Para interpor um recurso, clique no ícone

Caso tenha dúvidas, clique na interrogação no canto superior direito.

Edital: 180 Protocolo: 2019-180-293 Indeferido

Clique no ícone

INSTITUTO FEDERAL Paraná

PROENS Pró-Reitoria de Ensino

DTIC Diretoria de Tecnologia da Informação



INSTITUTO FEDERAL
Paraná

Pró-Reitoria de Ensino
Diretoria de Assuntos Estudantis
Coordenadoria de Assistência Estudantil



9ª AÇÃO

**Nesta tela você deverá justificar
sua interposição de recursos.**

Leia atentamente os
motivos que levaram a
sua solicitação ser
indeferida

SIGAE Início Inscrição ▾

Gabriela ▾

Início » Acompanhamento » Interposicao Recurso

Recurso

Neste passo você deve:

- Justificar o recurso.

Cargos com função de preenchimento obrigatório

Motivo do indeferimento

Não apresentou toda a documentação obrigatória do edital EDITAL Nº180, DE 09 DE AGOSTO DE 2019. Faltou: -Comprovação de renda da Leonor Aparecida, no lugar tem o RG da GABRIELA -Última Declaração de IRPF completa do Edison Jardim.

Justifique seu recurso aqui: *

Escreva aqui a sua justificativa

Atenção! Essa operação não poderá ser editada.

[Voltar](#) [Finalizar](#)

INSTITUTO FEDERAL
Paraná

PROENS Pró-Reitoria de Ensino

DTIC Diretoria de Tecnologia da Informação

7/2022 19/04/2022

A partir dos motivos do
seu indeferimento,
justifique neste espaço
suas considerações para
interpor recursos.



INSTITUTO FEDERAL
Paraná

Pró-Reitoria de Ensino
Diretoria de Assuntos Estudantis
Coordenadoria de Assistência Estudantil



10ª AÇÃO

Digitando sua justificativa

SIGAE Início Inscrição ▾

Início » Acompanhamento » Interposição Recurso

Recurso

Neste passo você deve:

- Justificar o recurso.

Clique em **Finalizar** para salvar o recurso.

Motivo do indeferimento

Não apresentou toda a documentação obrigatória do edital EDITAL Nº180, DE 09 DE AGOSTO DE 2019. Faltou: -Comprovação de renda da Leonor Aparecida, no lugar tem o RG da GABRIELA. -Última Declaração de IRPF completa do Edson Jardim.

Justifique seu recurso aqui: *

Digite o texto da justificativa

Atenção! Essa operação não poderá ser editada.

[Voltar](#) [Finalizar](#)

Após digitar o seu texto de justificativa, clique em "Finalizar"

INSTITUTO FEDERAL
Paraná

PROENS Pró-Reitoria de Ensino

DTIC Diretoria de Tecnologia da Informação



INSTITUTO FEDERAL
Paraná

Pró-Reitoria de Ensino
Diretoria de Assuntos Estudantis
Coordenadoria de Assistência Estudantil



11ª AÇÃO

Revisar e confirmar sua justificativa de recursos

Início >> Acompanhamento >> Interposição Recurso

Recurso

Neste passo você deve:

- Justificar o recurso.

Clique aqui para mais informações sobre o processo.

Motivo do indeferimento

Não apresentou toda a documentação obrigatória no lugar tem o RG da GABRIELA. Última Declaração de Renda da Leonor Aparecida, no ano de 2019.

Justifique seu recurso aqui *

Por gentileza realizar uma nova avaliação.

Caracteres restantes: 899

Atenção! Essa operação não poderá ser editada.

Finalizar

Atenção!

Atenção! Essa operação não poderá ser editada.

Você tem certeza que deseja continuar?

Cancelar

Confirmar

Caso opte por revisar, não esqueça de finalizar sua interposição de recursos, clicando em “confirmar”

ATENÇÃO! Após, confirmar você não poderá mais fazer qualquer alteração.

Caso queira revisar o texto, clique em “cancelar”

Ao clicar em “finalizar”, o sistema fará um alerta. Certifique-se se o texto está correto, e então clique em “confirmar”



INSTITUTO FEDERAL
Paraná

Pró-Reitoria de Ensino
Diretoria de Assuntos Estudantis
Coordenadoria de Assistência Estudantil



12ª AÇÃO

Recurso incluído com sucesso

The screenshot shows the SIGAE system interface. At the top, there's a green header bar with the SIGAE logo, 'Início', 'Inscrição', and a user profile 'Gabriela'. Below the header, a green notification box says 'Sucesso! Recurso submetido!'. The main content area is titled 'Acompanhamento de Inscrições'. It contains instructions: 'Neste passo você deve:' followed by 'Nesta tela você pode acompanhar suas inscrições e interpor recurso na época disponível.' and a bullet point 'Para interpor um recurso, clique no ícone' with a yellow icon. Below this, it says 'Caso tenha dúvidas, clique na interrogação no canto superior direito.' At the bottom, there's a status bar with 'Edital: 180', 'Protocolo: 2019-180-293', and a button 'Recurso em Análise'.

Após clicar em “finalizar” sua justificativa, o sistema apresentará esta tela, confirmando sua interposição de recursos.

Você também receberá uma notificação do sistema em seu e-mail, informando que a operação foi realizada.

Seu pedido agora está com “status”
Recurso em análise

Note que o ícone não está mais habilitado, pois você concluiu esta etapa.



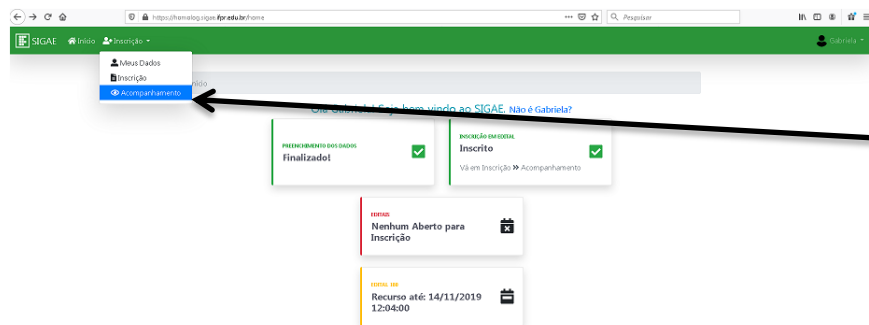
INSTITUTO FEDERAL
Paraná

Pró-Reitoria de Ensino
Diretoria de Assuntos Estudantis
Coordenadoria de Assistência Estudantil

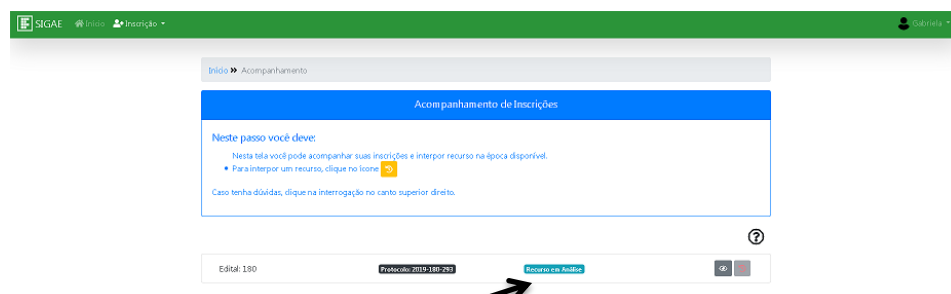


13ª AÇÃO

Acompanhar sua solicitação



Para acompanhar seu recurso,
vá até o Menu Inscrição e
selecione o submenu
Acompanhamento



Na tela seguinte, você
terá o status de seu
recurso.



INSTITUTO FEDERAL
Paraná

Pró-Reitoria de Ensino
Diretoria de Assuntos Estudantis
Coordenadoria de Assistência Estudantil



14ª AÇÃO

Informações para acompanhamento adicionais

SIGAE Início Inscrição

Início » Acompanhamento

Acompanhamento de Inscrições

Neste passo você deve:

Nesta tela você pode acompanhar suas inscrições e interpor recurso na época disponível.

- Para interpor um recurso, clique no ícone 🗑️

Caso tenha dúvidas, clique na interrogação no canto superior direito.

Edital: 180 Protocolo: 2019-180-293 Recurso em Análise

?

Você também pode saber detalhes de sua avaliação. Clique no ícone



INSTITUTO FEDERAL
Paraná

Pró-Reitoria de Ensino
Diretoria de Assuntos Estudantis
Coordenadoria de Assistência Estudantil



15ª AÇÃO

Informações para acompanhamento adicionais

Motivo detalhado
do indeferimento
de sua solicitação.

Informações gerais da
sua solicitação

O texto da sua
justificativa de
recursos.

Resumo dos dados
do seu IVS. Significa
as variáveis que
você pontuou ou
não, de acordo com
as informações que
você prestou, bem
como comprovou.

SIGAE Início Inscrição

Início » Acompanhamento » Inscrição 2019-180-293

Recebida em: 24/09/2019 14:48:11 Edital Numero: 160 Bolsa Solicitada: PACE VETERANOS Status: **Processo em Análise**

Você atualmente é bolsista do IFPR? Não Atualmente você recebe bolsa Permanência? Não

Motivo do Indeferimento

Não apresentou toda a documentação obrigatória do edital EDITAL Nº180, DE 09 DE AGOSTO DE 2019. Faltou: -Comprovação de renda da Leonor Aparecida, no lugar tem o RG da GABRIELA. -Última Declaração de IRPF completa do Edison Jardim.

Recurso Interposto

Seu texto aparecerá aqui

Ordem	Variáveis	Pesos	Pontos	PesosXPontos
1	Renda Bruta per Capita (R\$ 766,67)	30	4	120
2	Ocupação, trabalho e emprego	9	0	0
3	Composição Familiar	8	5	40
4	Transporte	7	6	42
5	Moradia	7,4	4	29,6
6	Saúde	6,6	0	0
7	Educação	9	10	90
8	Participação em Programas Sociais	9	0	0
9	Situações Atípicas	12	0	0
	Total	100	29	321,6

Pontuação IVS: 2,05

PROENS Pró-Reitoria de Ensino

DTIC Diretoria de Tecnologia da Informação

Em caso de dúvidas, contate a Seção Pedagógica e de Assuntos Estudantis de seu campus